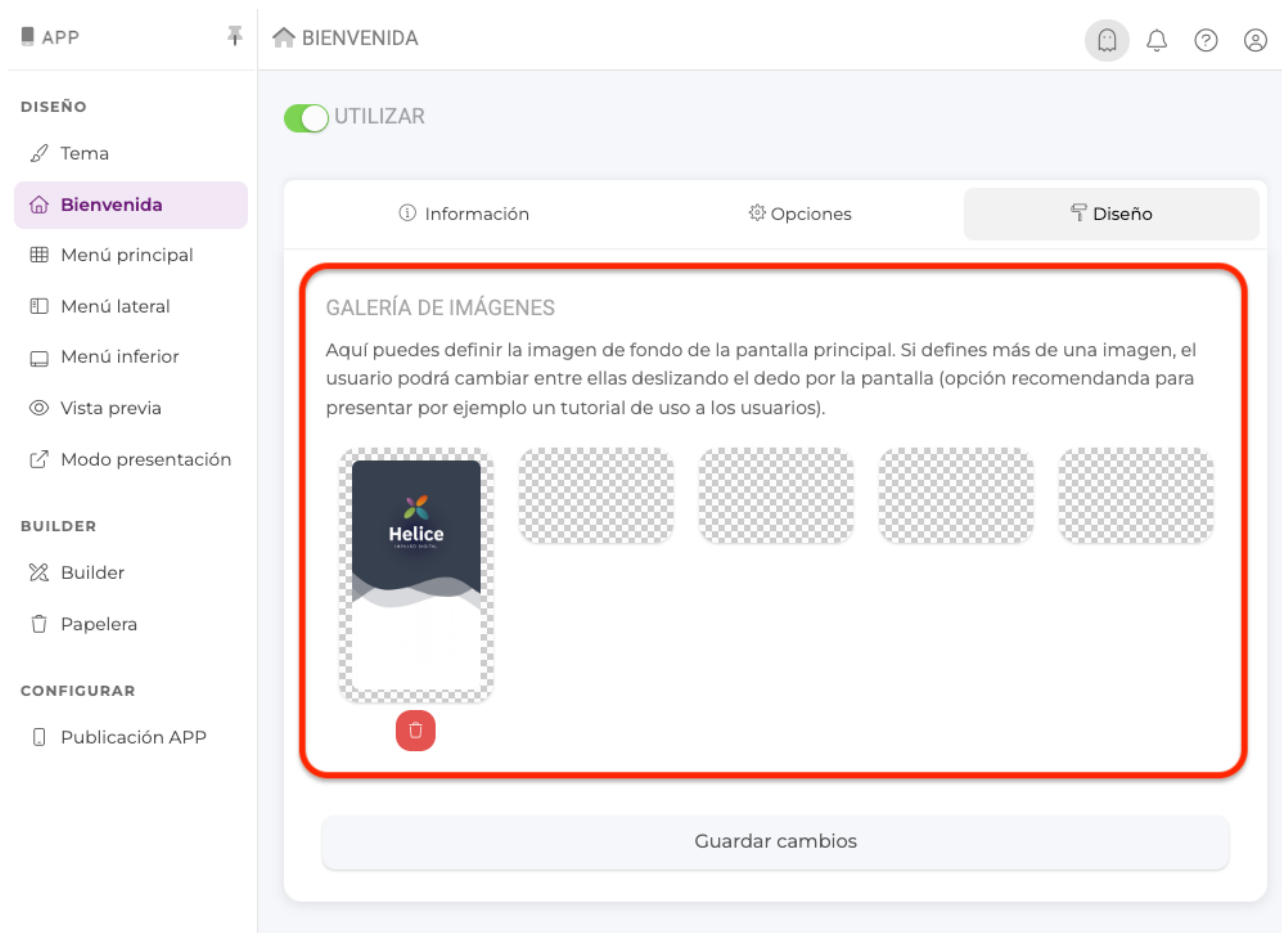


# Helice - 2023

<https://www.helice.app/>

## Semana 24

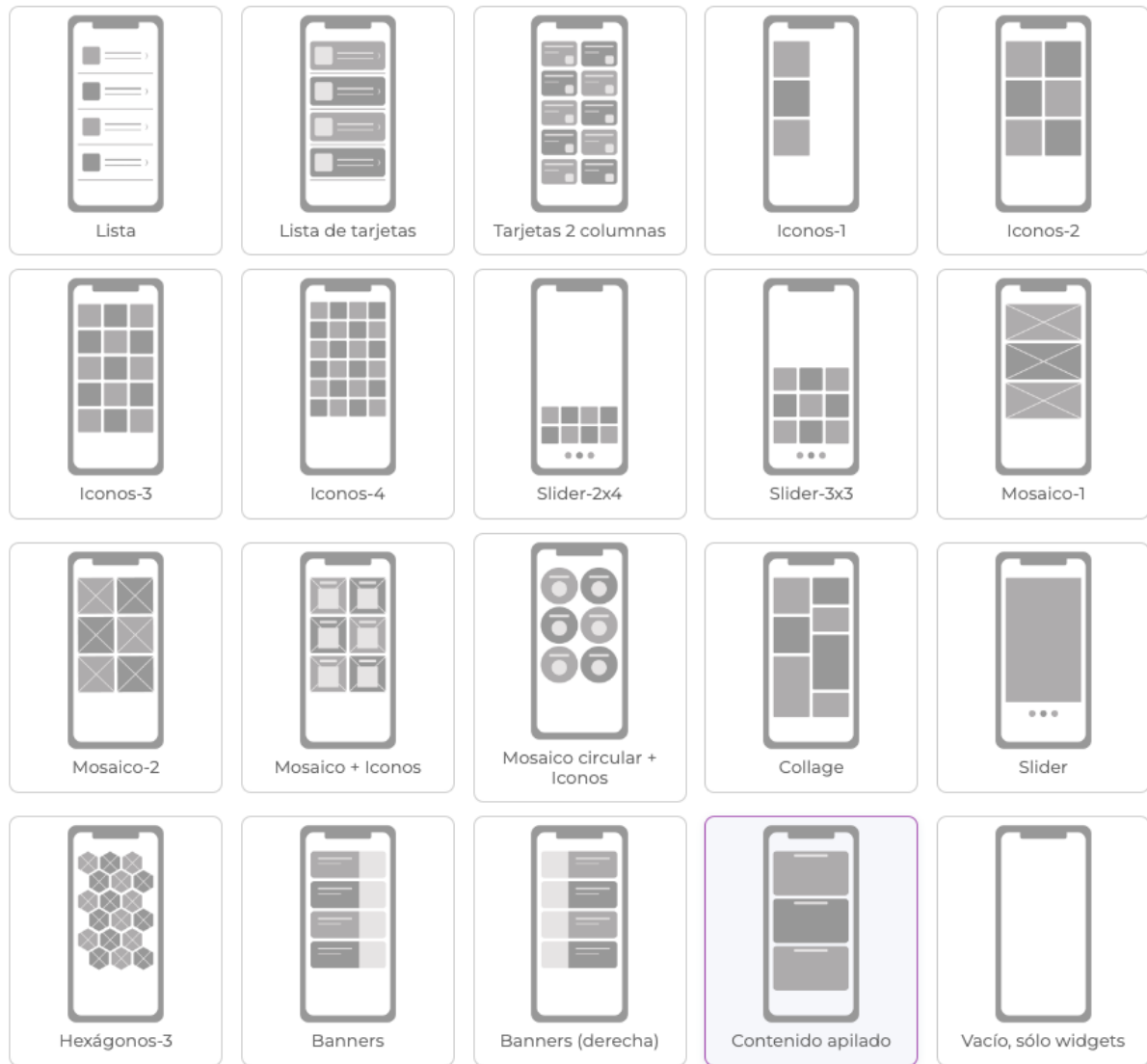
### APP



- En el área de bienvenida de la APP, ahora es posible definir hasta un total de cinco imágenes de fondo. De esta forma, si se utiliza más de una imagen, se permite al usuario navegar entre ellas deslizando el dedo.

Esta funcionalidad es muy útil cuando queremos presentar la APP por primera vez o indicar algún tipo de asistente o instrucción a los usuarios.

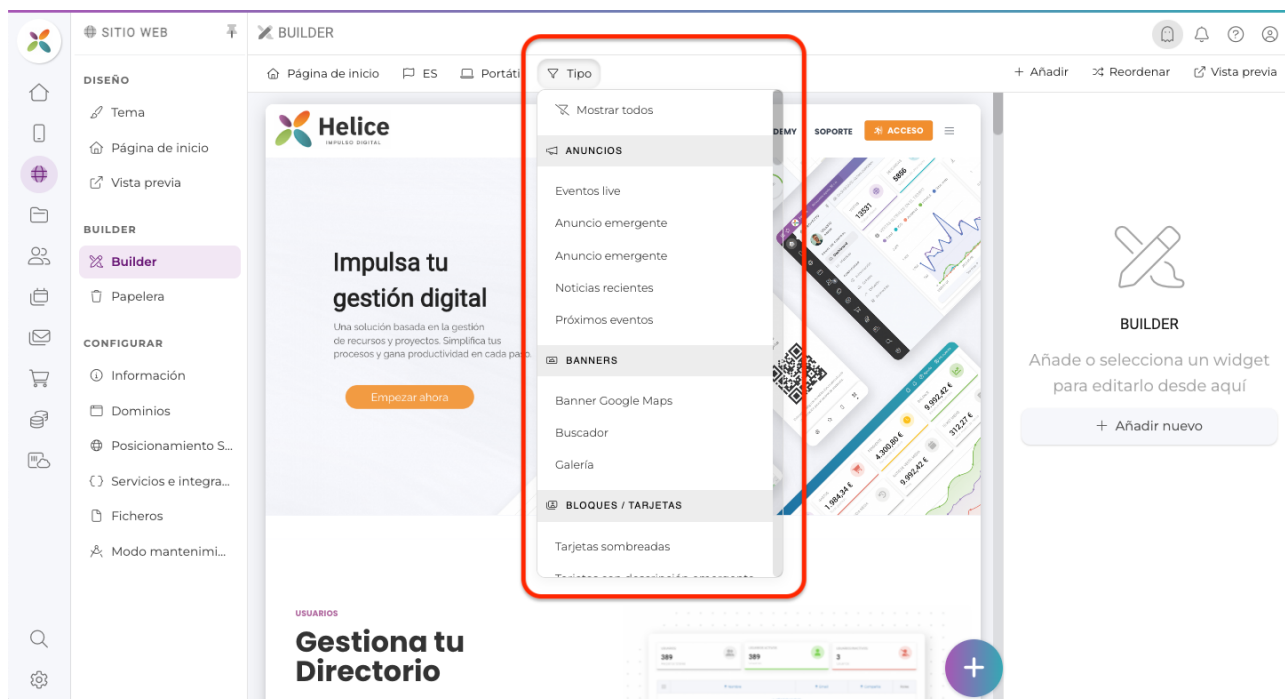
## Diseño de pantalla



- Hemos incluido el diseño **contenido apilado**, para la pantalla de menú principal de la APP.

---





## BUILDER WEB Y APP







- Se ha eliminado el área de gestión de widgets y acciones masivas.
- En su lugar, ahora es posible filtrar según el tipo de widget desde el propio builder (en su versión web y App).

## TAREAS

### PLANTILLA \*

 <p><b>En blanco</b> Panel en blanco para personas creativas</p>	 <p><b>Gestión de tareas</b> Panel para gestionar tareas pendientes, en proceso y completadas</p>	 <p><b>Metodología Scrum</b> Panel para organizar trabajo de forma ágil entre los miembros de un equipo</p>
 <p><b>CRM y ventas</b> Panel para la gestión de oportunidades de ventas</p>	 <p><b>Modelo Canvas</b> Panel para el análisis de modelos de negocio</p>	 <p><b>Contratación de personal y RRHH</b> Panel para procesos de selección y contratación de personal</p>

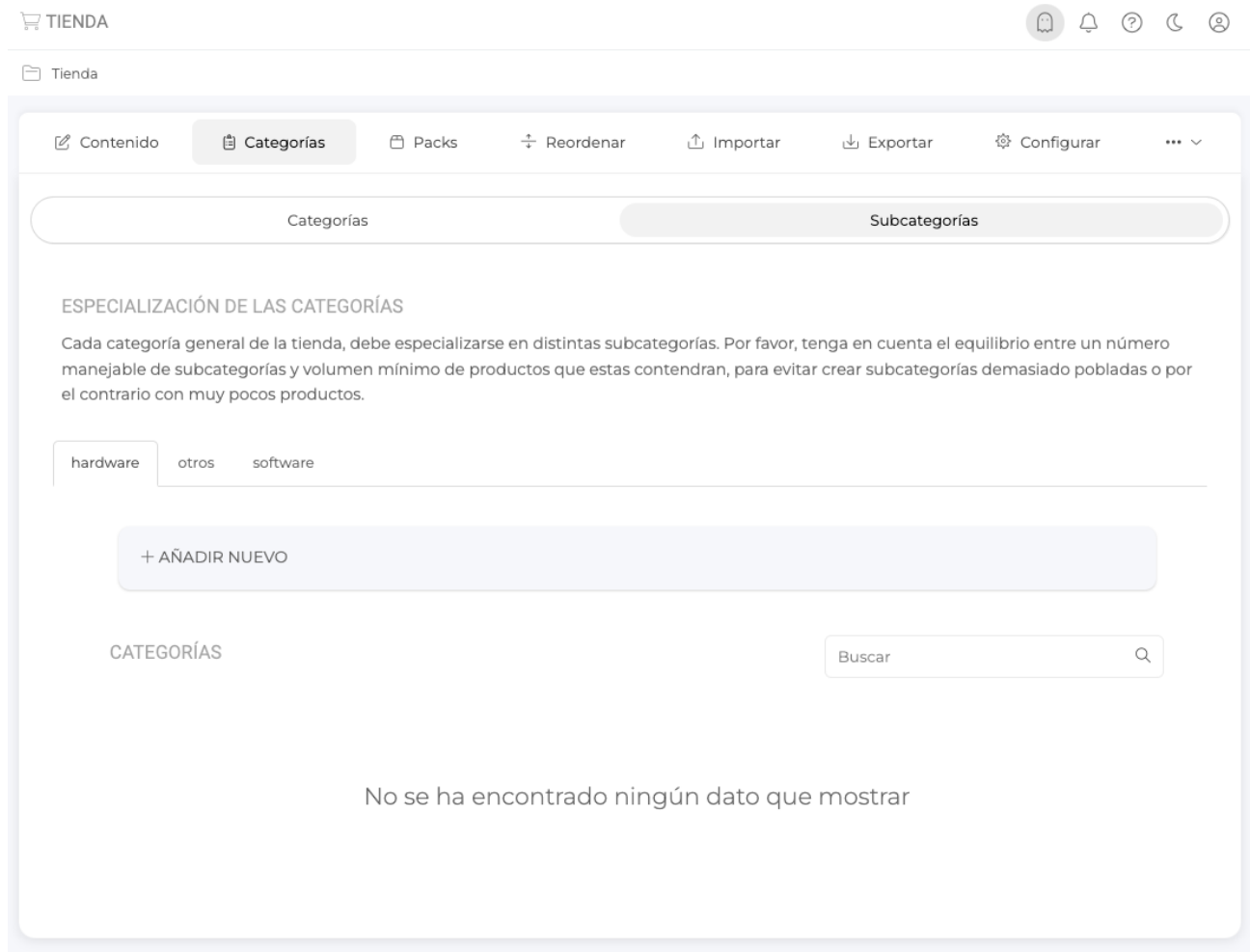
### COLABORADORES DEL TABLERO

 <p>Alberto</p>	 <p>Ana</p>	 <p>Rafael</p>	 <p>Víctor</p>
--	--	---	---

- Hemos mejorado la interfaz de creación de nuevos tableros de tareas, haciendo de forma más visual la elección de plantillas y la selección de equipo que colaborará en el tablero de tareas.

---

## TIENDA



- Hemos unificado en una misma pestaña llamada **categorías**, tanto la gestión de categorías como la de subcategorías que se utilizan en cada módulo de tipo tienda online.

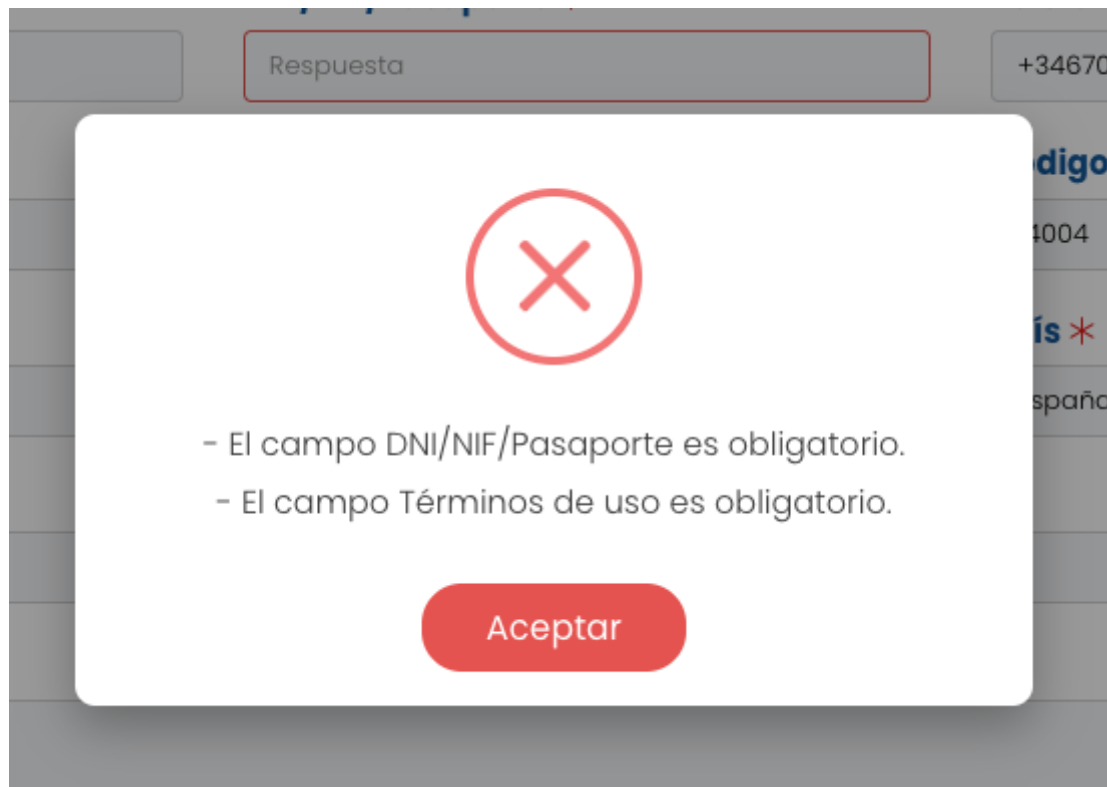
---

## FORMULARIOS

- Ahora es posible utilizar select de tipo desplegable de selección múltiple en la APP.

---

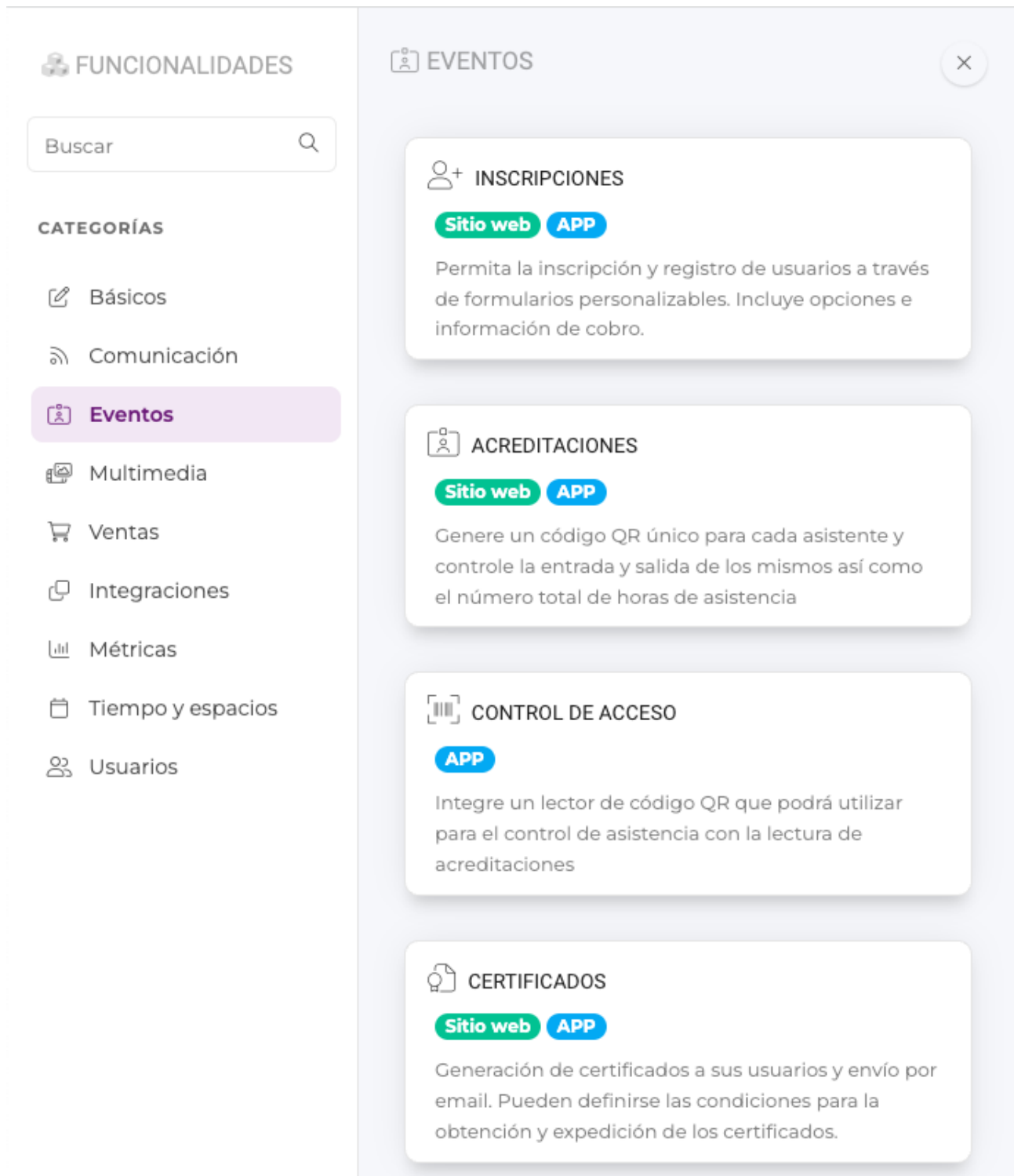
## INSCRIPCIONES



- Ahora, los errores obtenidos durante el proceso de inscripción, se mostrarán de forma mucho más explícita en una ventana emergente al usuario.

---

## PANEL DE ADMINISTRACIÓN



- Hemos actualizado la vista para añadir una nueva sección en el área de contenido del proyecto. Ahora, se utilizará una ventana emergente, clasificada por categorías, de una manera similar a como se añaden los widgets en el builder web y app.

- Ahora, bajo el nombre de cada tipo de módulo, se incluirán etiquetas que indican si el módulo es compatible con la versión web, app o ambas del proyecto.



## FUNCIONALIDADES



### CATEGORÍAS

 Básicos

 Comunicación

 **Eventos**

 Multimedia

 Ventas

 Integraciones

 Métricas

 Tiempo y espacios

 Usuarios

## EVENTOS



 VOLVER ATRÁS



### REVISIÓN

Sitio web

APP

Revisión científica de comunicaciones, pósters y documentos. Podrá definir que roles de usuarios podrán revisar los trabajos y enviar comunicaciones de aceptación o rechazo de los mismos a los autores.

#### Nombre

#### Visibilidad



Visible en la APP



Visible en el sitio web

#### Número máximo de autores

#### Número de bloques / apartados científicos

#### Icono



#### Color del icono

#a857c



AÑADIR NUEVA SECCIÓN



- Hemos ampliado a un total de 30, los campos o bloques científicos que pueden utilizarse en los módulos de tipo Revisión.

---

## SUBMENÚ



- Nuevo diseño para los módulos de tipo submenú en su versión sitio web: **Pildoras con contenedor**. Este diseño muestra el contenido en una caja, y la navegación en la parte superior de esta, con unas pildoras con borde ligeramente redondeado:

## 1) DISEÑOS CON CONTENIDO ACTIVO

Estos diseños muestran siempre la sección activa a la vez que muestran el menú de navegación



**Link to Original article:** <https://ayuda.servicioapps.com/2023/semana-24?elem=547081>